Microsoft Office 2010 preview အတွက်

Preview အဖြစ် ထုတ်ပေးထားတဲ့ Microsoft ရဲ့ Office 2010 နဲ့ ပတ်သတ်လို့ FAQ ပုံစံမျိုးနဲ့ပဲ ပြောပြသွားပါ့မယ်။ 2003 နဲ့ အသားကျလို့ အဆင်ပြေနေကြတဲ့အချိန် 2007 ထွက်လာတယ်။ အများကြီးပြောင်းလဲသွားတယ်။ အရမ်းမကျွမ်းကျင် သေးသူတွေ မပြောနဲ့ ကျွမ်းကျင်ပြီးသား သူတွေတောင် တစ်ပါတ်လောက် သုံးပြီးမှ နည်းနည်းအဆင်ပြေသွားတယ်။ အခုလည်း 2010 တဲ့ ... ဘာတွေပြောင်းဦးမလဲ။ စိတ်ဝင်စားမယ်ထင်ပါတယ်။ သူ့ရဲ့ ပါဝင်မှု၊ ပြောင်းလဲမှု နဲ့ လိုအပ်ချက်တွေကို ပြောပြသွားပါ့မယ်။

Q1 : Microsoft Office 2010 ထဲမှာ ဘာတွေ ပါသလဲ ?

Office 2010 တွင် ပါဝင်သော Applications များ ..

Word	Access	PowerPoint	Publisher	Outlook
InfoPath	Excel	SharePoint Workspace	OneNote	Communicator

Office 2010 တွင်မပါပဲ အသစ်ထွက်လာသော Applications နှစ်ခု

Microsoft Visio 2010 Microsoft Project 2010

Q2 : Office 2010 မှာ တည်းဖြတ်မှု အမျိုးအစား ဘယ်နှစ်မျိုး ရှိပါသလဲ ?

2010 ကို တည်းဖြတ်မှု အမျိုးအစား (Edition) ၆ မျိုးနဲ့ ထွက်လာပါလိမ့်မယ်။

1. Starter Edition
2. Home and Student Edition
3. Home and Business Edition
4. Standard Edition

5. Professional Edition
6. Professional Plus Edition

Q3 : အဲဒီ Edition တွေကို ဘယ်လိုဈေးနှုန်းနဲ့ ရောင်းချမှာလဲ ?

အခုထိတော့ ဘယ်လောက်နှုန်းထားဖြစ်မယ်လို့ မပြောသေးပါဘူး။ လက်ရှိ preview အနေနဲ့ ပေးထားတဲ့ Beta version ကိုတော့ free ပေးထားပါတယ်။ applications အသုံးပြုမှုမှာ အကန့်အသတ် ရှိမယ့်အပြင်၊ free version တွေရဲ့ ထုံးစံအတိုင်း applications တွေထဲမှာ ကြော်ငြာတွေလည်း ပါဝင်နေမှာဖြစ်ပါတယ်။

Q4 : Office 2007 အသုံးပြုသူတွေအတွက်ရော Upgrade လုပ်လို့ရနိုင်သလား ?

2007 ကို Installed လုပ်ထားခဲ့ပြီး သုံးနေတယ်ဆိုပါစို့။ Uninstall လုပ်စရာမလိုပဲ Office 2010 ကို run လိုက်ပါ။ install လုပ်ဖို့အတွက် Upgrade နဲ့ Customize ဆိုပြီး ရွေးခိုင်းပါလိမ့်မယ်။ Customize ကို ရွေးပြီး၊ နောက်ပေါ်လာမယ့် Upgrade options မှာ Keep all previous versions ကို check ပေးပြီး install လုပ်ပါ။ ဒါဆိုရင် 2007 ကနေ 2010 ကို Uninstall လုပ်စရာမလိုပဲ အဆင်ပြေပြေနဲ့ ပြောင်းလဲသွားမှာဖြစ်ပါတယ်။

Q5 : Office 2010 ကို 64-bit Version အနေနဲ့ရော ထုတ်မှာလား ?

ထုတ်မှာပါ။ 32-bit (x86) နဲ့ 64-bit (x64) နှစ်မျိုးလုံး ထွက်လာမှာပါ။

Q6 : Office 2010 ကို သုံးဖို့အတွက် ဘယ်လို Hardware တွေရှိဖို့ လိုအပ်သလဲ ?

1. 500 MHz 32-bit or 64-bit processor နှင့်အထက် (Intel PentiumIII နှင့်အထက် processor)
2. PC100 SDRAM 256 MB နှင့်အထက်
3. HDD Disk space 3GB
4. Resolution 1024×768 နှင့်အထက် အသုံးပြုဖော်ပြနိုင်သော် monitor
5. DVD-R/W Drive (DVD version အနေနဲ့ ထွက်မှာမို့ပါ။ မရှိခဲ့ရင်လည်း Internet မှ (သို့) အခြားစက်မှတဆင့် ရယူနိုင်ပါတယ်)

Q7 : ဘယ်လို OS တွေမှာ အသုံးပြုလို့ ရနိုင်သလဲ ?

1. Windows XP
2. Windows Server 2003
3. Windows Vista
4. Windows Server 2008

5. Windows 7 စတဲ့ Windows OS များမှာ သာ အသုံးပြုနိုင်ပါတယ်။ hardware နဲ့ OS လိုအပ်ချက်အတွက် ချိူ့ပြောရရင် XP service pack 3 ကို ကောင်းကောင်းအသုံးပြုနိုင်တဲ့ PC ဆိုရင် Office 2010 ကိုသုံးလို့ရပါပြီ။ အကယ်၍ လက်ရှိအသုံးပြုနေတာက Vista, windows 7 သို့မဟုတ် Windows server 2008 ကဲ့သို့သော windows latest များဖြစ်နေရင်တော့ သုံးလို့ရနိုင်မလားလို့ မေးနေစရာတောင် မလိုတော့ပါဘူး။ အတိုင်းထက်အလွန်ပေါ့။

Q8 : Office 2010 က ဘယ်တော့ ထွက်မှာလဲ ?

အခုသိရသလောက် ကြော်ငြာထားတာက 2010 June လ ထဲမှာ ဖြစ်ပါလိမ့်မယ်။ စိတ်ဝင်စားတယ်ဆိုရင်တော့ microsoft က Beta version ကို free ပေးပါတယ်။ အောက်ပါ နေရာများမှာ ရယူနိုင်ပါတယ်။

Get FREE Microsoft Office Professional Plus 2010 Beta

http://www.microsoft.com/office/2010/en/download-office-professional-plus/default.aspx

Get FREE Microsoft Visio 2010 Beta

http://www.microsoft.com/office/2010/en/visio/download.aspx

Get FREE Microsoft Office Web Apps Beta

http://www.microsoft.com/downloads/details.aspx?displaylang=en&FamilyID=27d81b1c-18ae-4983-8e1c-224bb747eb99

Q9 : 2007 နဲ့ မတူပဲ ထူးထူးခြားခြား ဘာတွေများ ပြောင်းလဲသွားတာ ရှိသလဲ ?

MS ရဲ့ ထုံးစံအတိုင်းပေါ့။ Version တစ်ခုထွက်လာပြီဆိုရင် အရင်ထက် ထူးခြားတာတွေ ပါလာစမြဲပဲလေ။ အရမ်းသိသိသာသာ ထူးခြားပြီးပါလာတာက sharing and communication အပိုင်းပေါ့။ Office ရဲ့ applications တွေထဲမှာတင် Bluetooth စနစ်ကိုသုံးပြီး share လုပ်နိုင်ဖို့ပါဝင်လာပါတယ်။ Send smile ဆိုတဲ့ function ကို သုံးပြီး smile ပုံလေးတွေ၊ စာတွေသာမက လက်ရှိ မိမိကွန်ပျူတာရဲ့ screenshots တွေကိုပါ Email ID ရည်ညွှန်းပေးပြီး ပေးပို့နိုင်ပါတယ်။ နောက်ပြီး applications တိုင်းမှာလည်း ထူးခြားကောင်းမွန်လာတဲ့ functions တွေပါပါတယ်။ ဥပမာ – word မှာဆိုရင် ရှာဖွေဖို့အတွက် ပိုပြီးအဆင်ပြေတဲ့ pop up Navigation, လှပပြီး ဒီဇိုင်းမျိုးစုံပါတဲ့ Visual text effect များ, image တွေကို word ထဲမှာတင် အရောင်အသွေး၊ ဓါတ်ပုံဘောင်၊ reflection စသဖြင့် ပြင်ဆိုင်နိုင်တဲ့ Visual impact, text များကို

ဆန်းသစ်ပြီး 3D ဆန်တဲ့ Diagrams များ ဖန်တီးနိုင်ခြင်း စတဲ့ စတဲ့ တိုးတက်ပြင်ဆင်မှုတွေလည်း အများကြီးပေါ့ဗျာ။ အောက်က setup လုပ်ခြင်းနဲ့ စတင်မြင်တွေ့ရမယ့် 2010 ရဲ့ Screenshots တွေကိုလည်း ကြည့်လိုက်ပါဦး ....

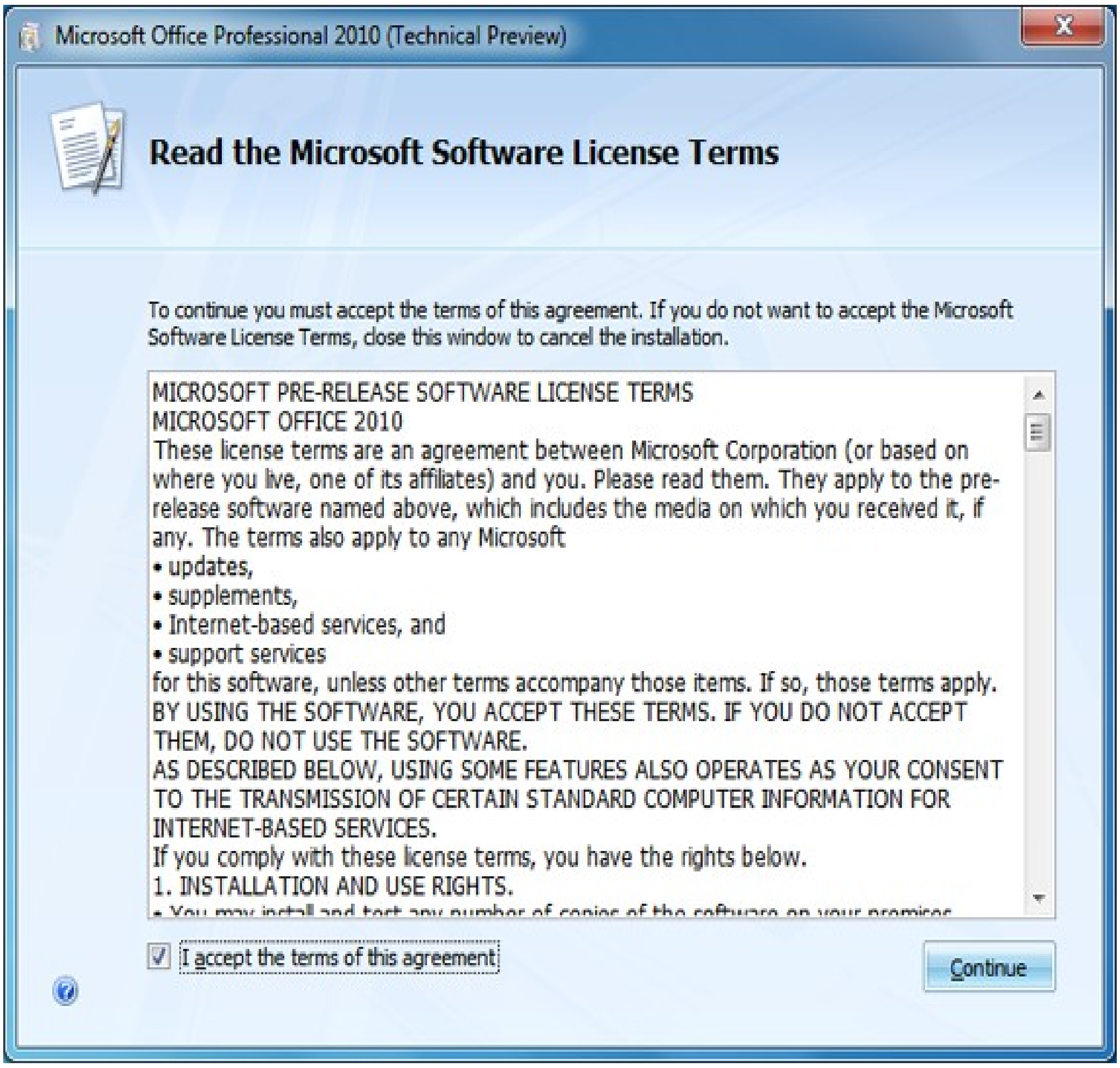

Customize ကိုနှိပ်ပါ။

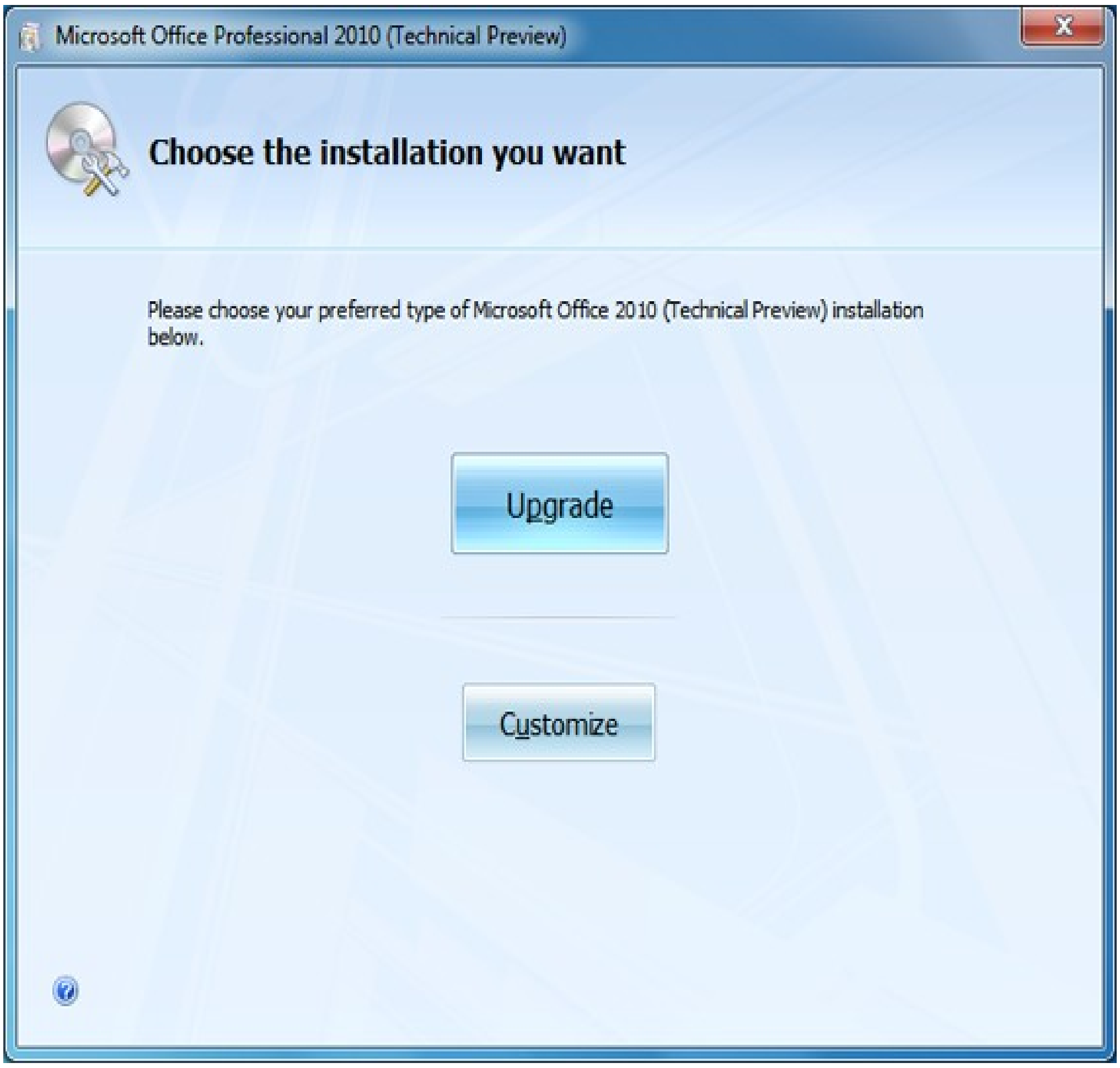

အရင် version တွေ မဖျတ်ပဲ 2010 ကို Upgrade လုပ်လိုတယ်ဆိုရင် Keep all previous versions ကို check ပေးလိုက်ရမှာဖြစ်ပါတယ်။

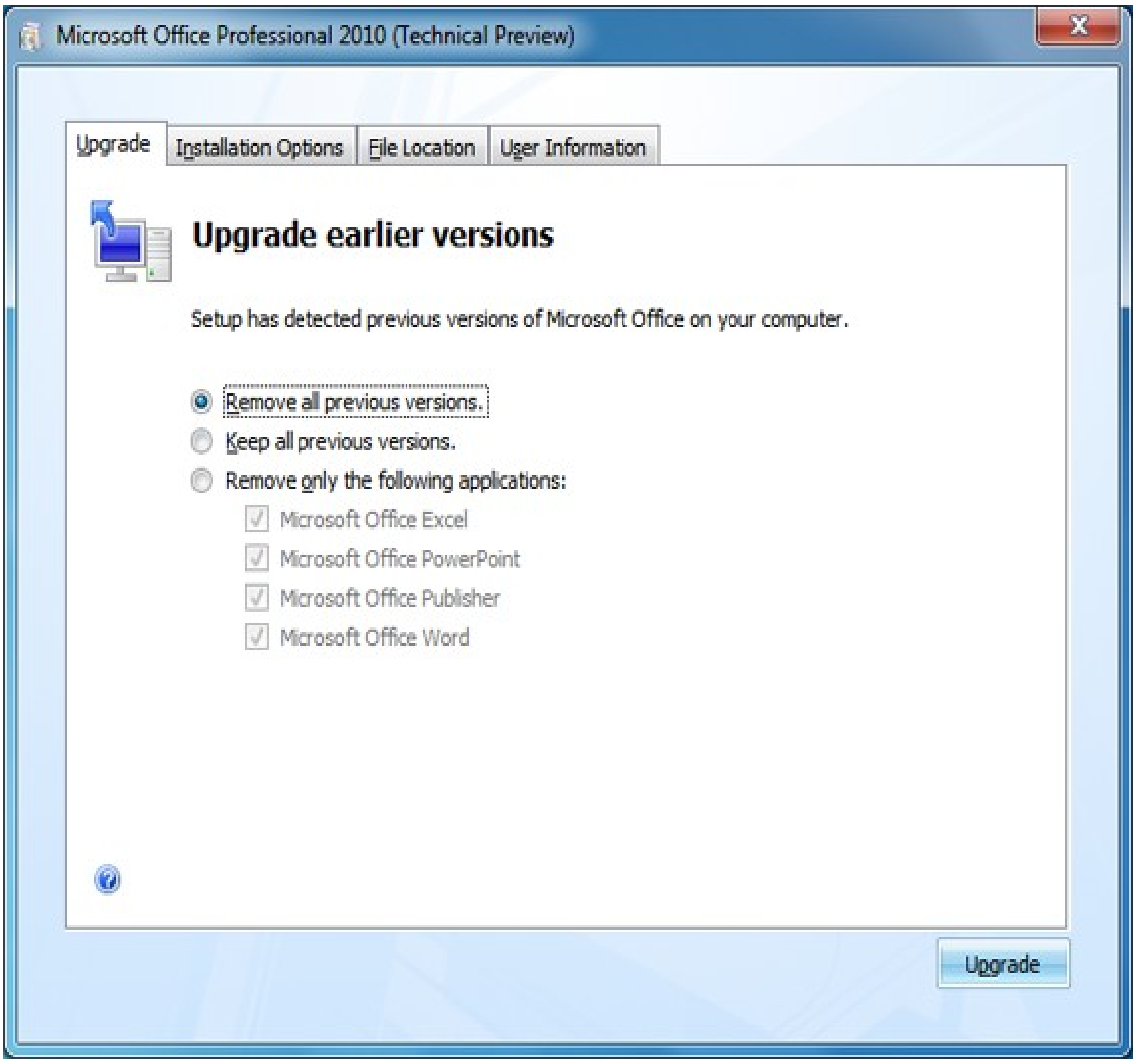
Microsoft Office Professional 2010 (Technical Preview)
Upgrade
Installation Options
File Location
User Information
Upgrade earlier versions
Setup has detected previous versions of Microsoft Office on your computer.
Remove all previous versions.
Keep all previous versions.
Remove only the following applications:
Microsoft Office Excel
Microsoft Office PowerPoint
Microsoft Office Publisher
Microsoft Office Word
Upgrade

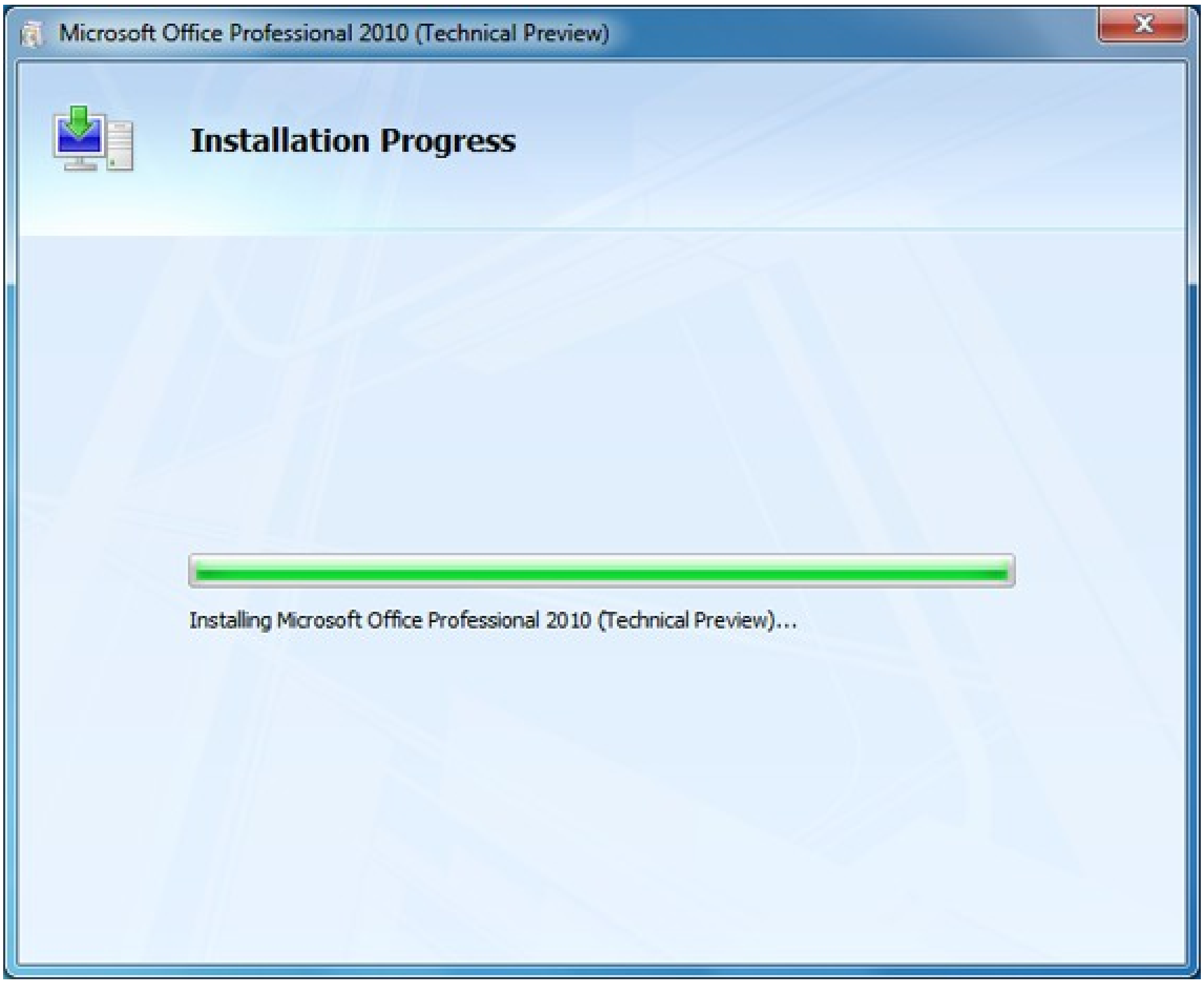
Microsoft Office Professional 2010 (Technical Preview)
Installation Progress
Installing Microsoft Office Professional 2010 (Technical Preview)...

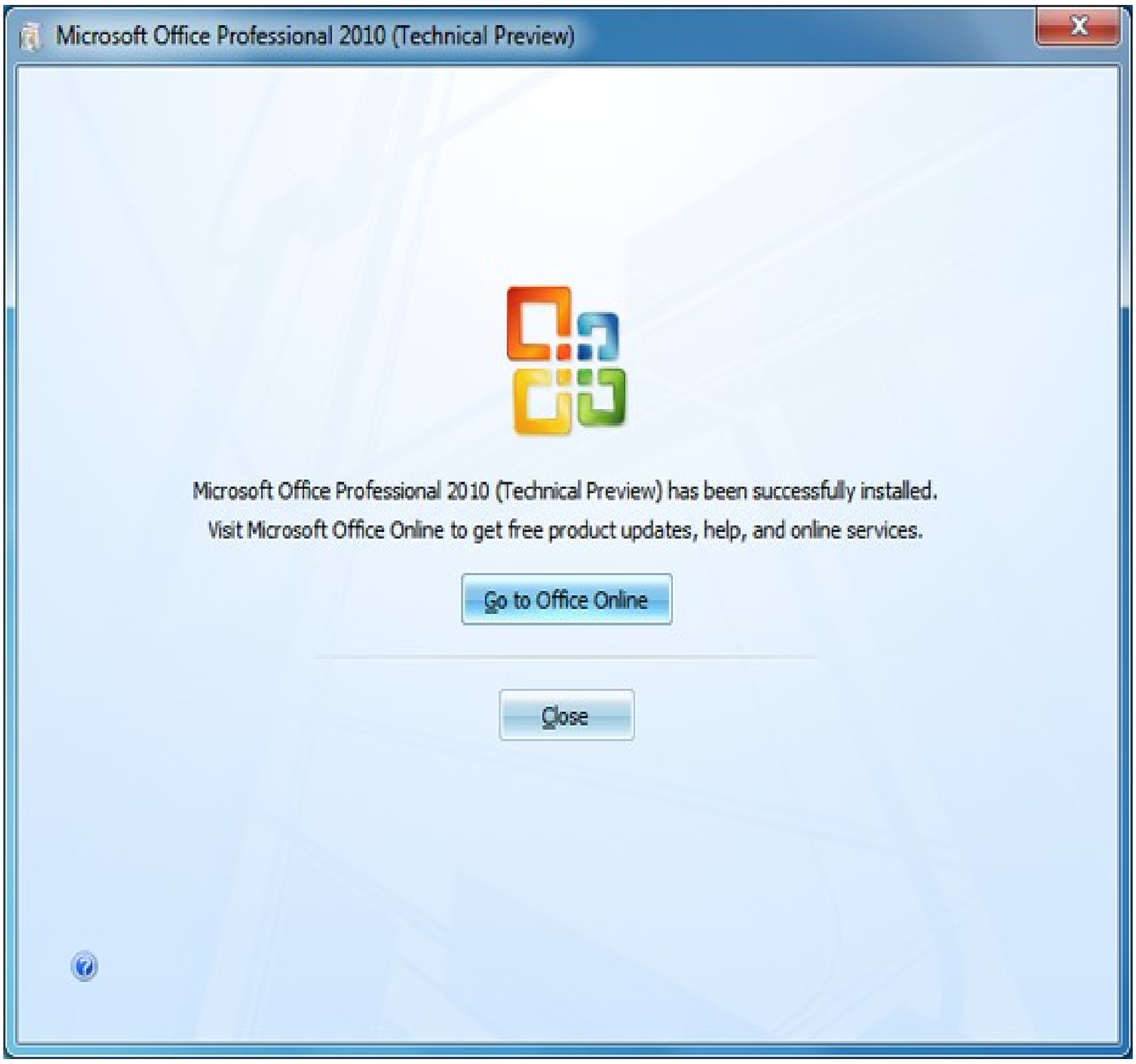

Microsoft Office 2010 Technical Preview Screenshots:

Office 2010 ရဲ့ application တစ်ခုခုကို ဖွင့်လိုက်တာပဲဖြစ်ဖြစ်၊ Office ဖိုင် တစ်ခုခုကို ဖွင့်ကြည့်လိုက်တာပဲဖြစ်ဖြစ် Office 2010 စတင် အလုပ်လုပ်ပြီဆိုတာနဲ့ သူ့ရဲ့ welcome screen ကို အောက်ပါတိုင်း မြင်တွေ့ရမှာပါ။ အရောင်ပြေး Animation နဲ့ဖြစ်ပြီး minimize သို့မဟုတ် loading ကို cancel လုပ်နိုင်ရန်အတွက် ခလုပ်များ ပါရှိပါတယ်။



Microsoft Word 2010:

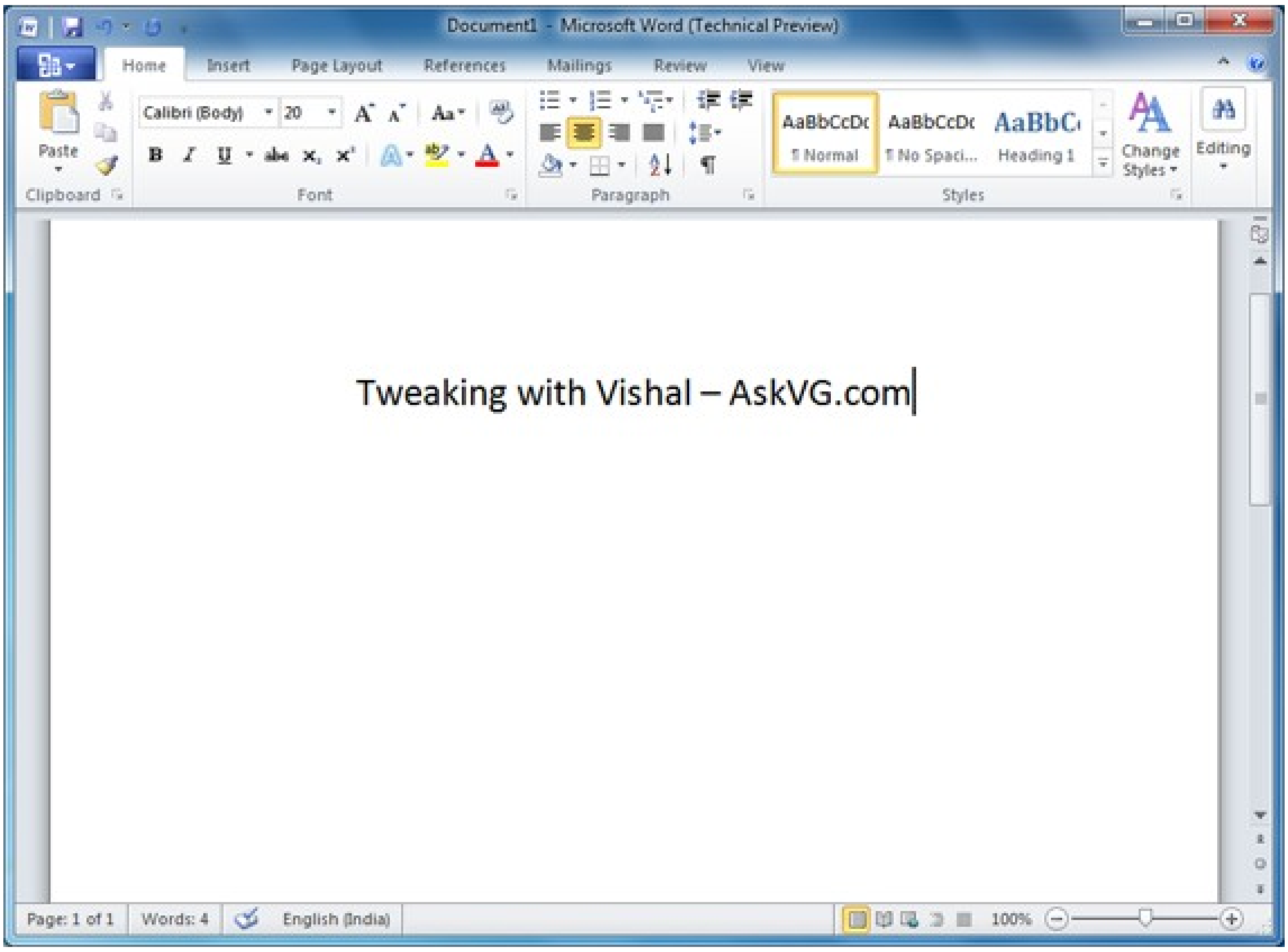

Microsoft Excel 2010:

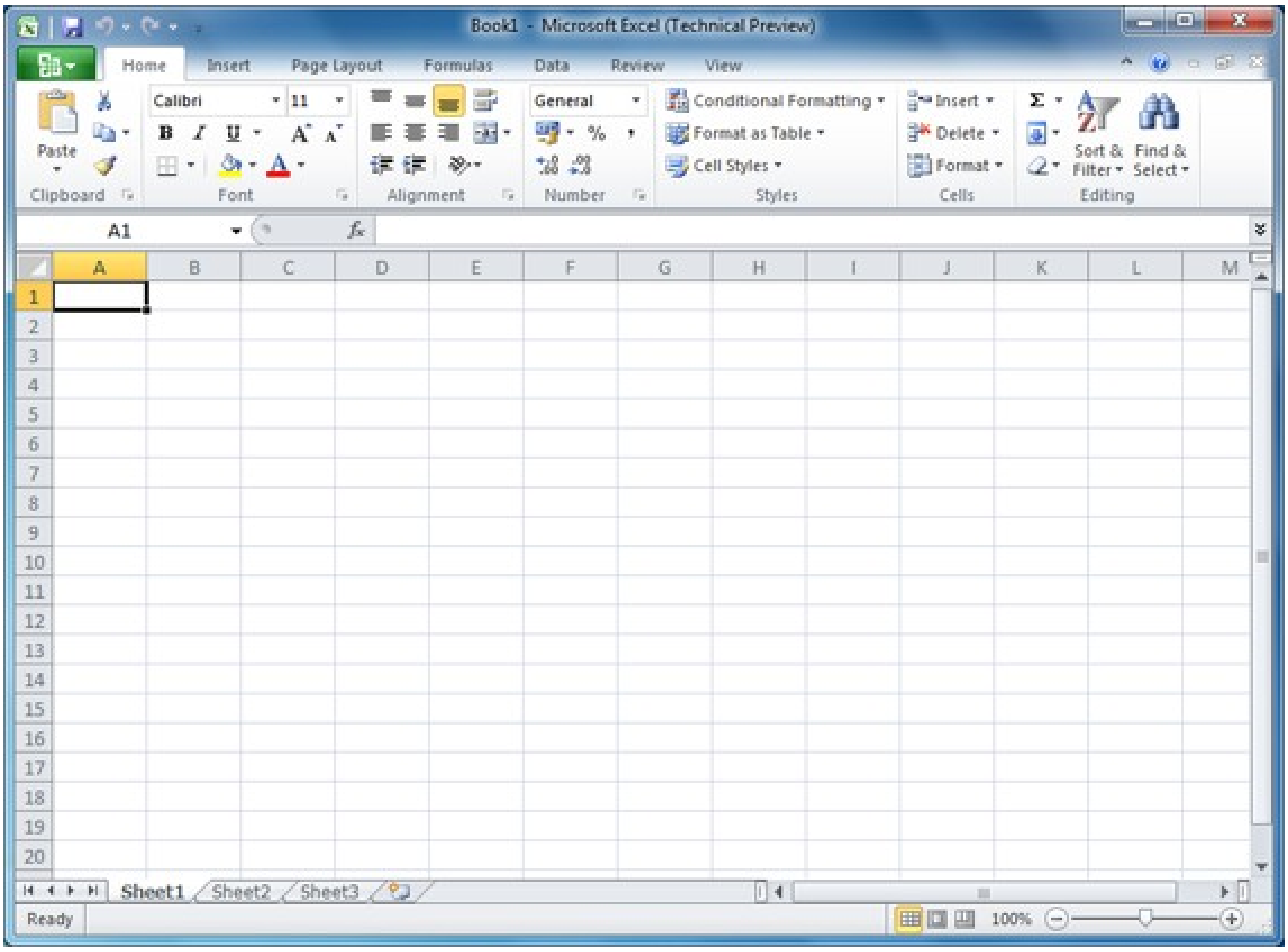

Microsoft PowerPoint 2010:

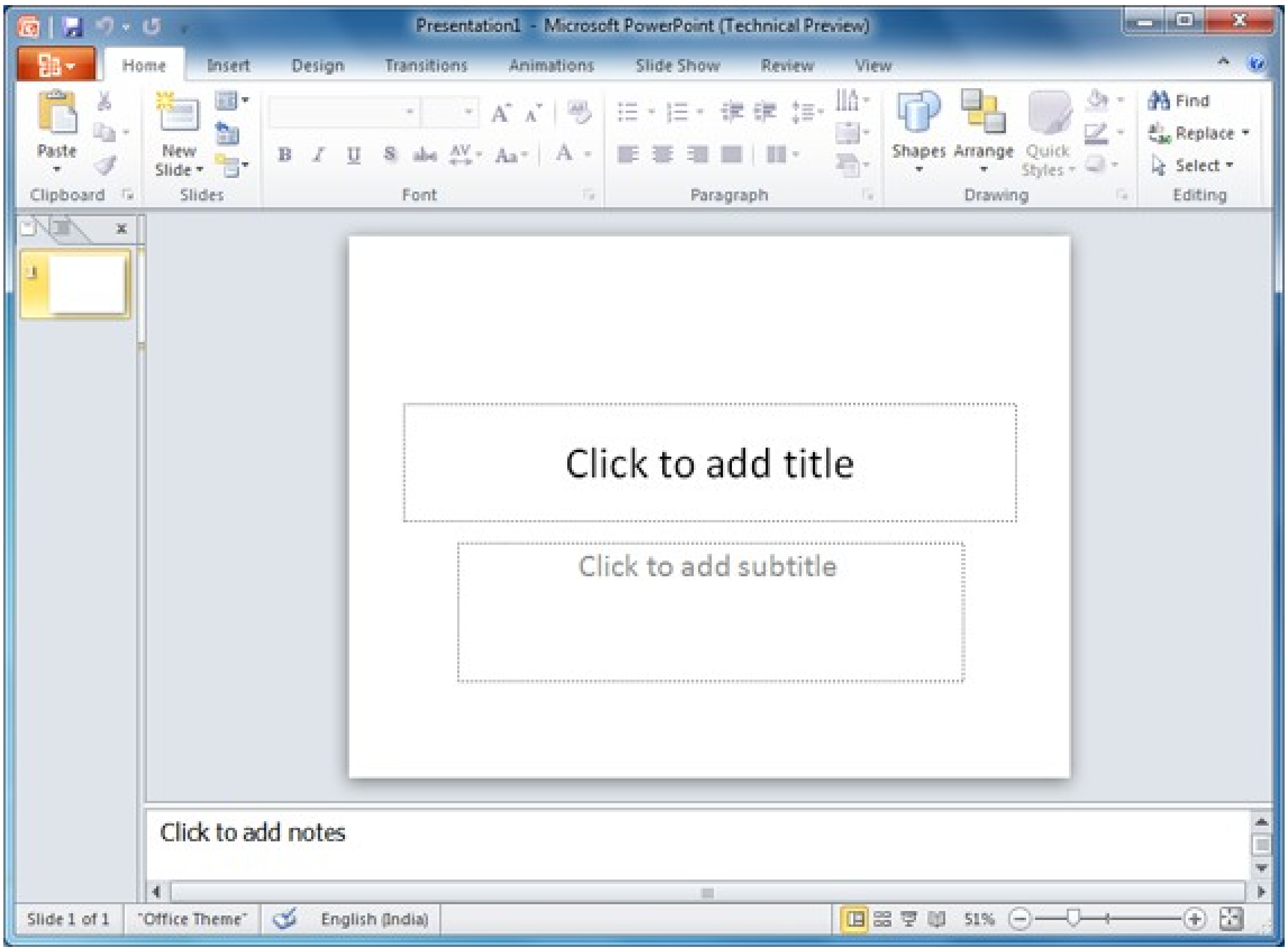

Microsoft Access 2010:

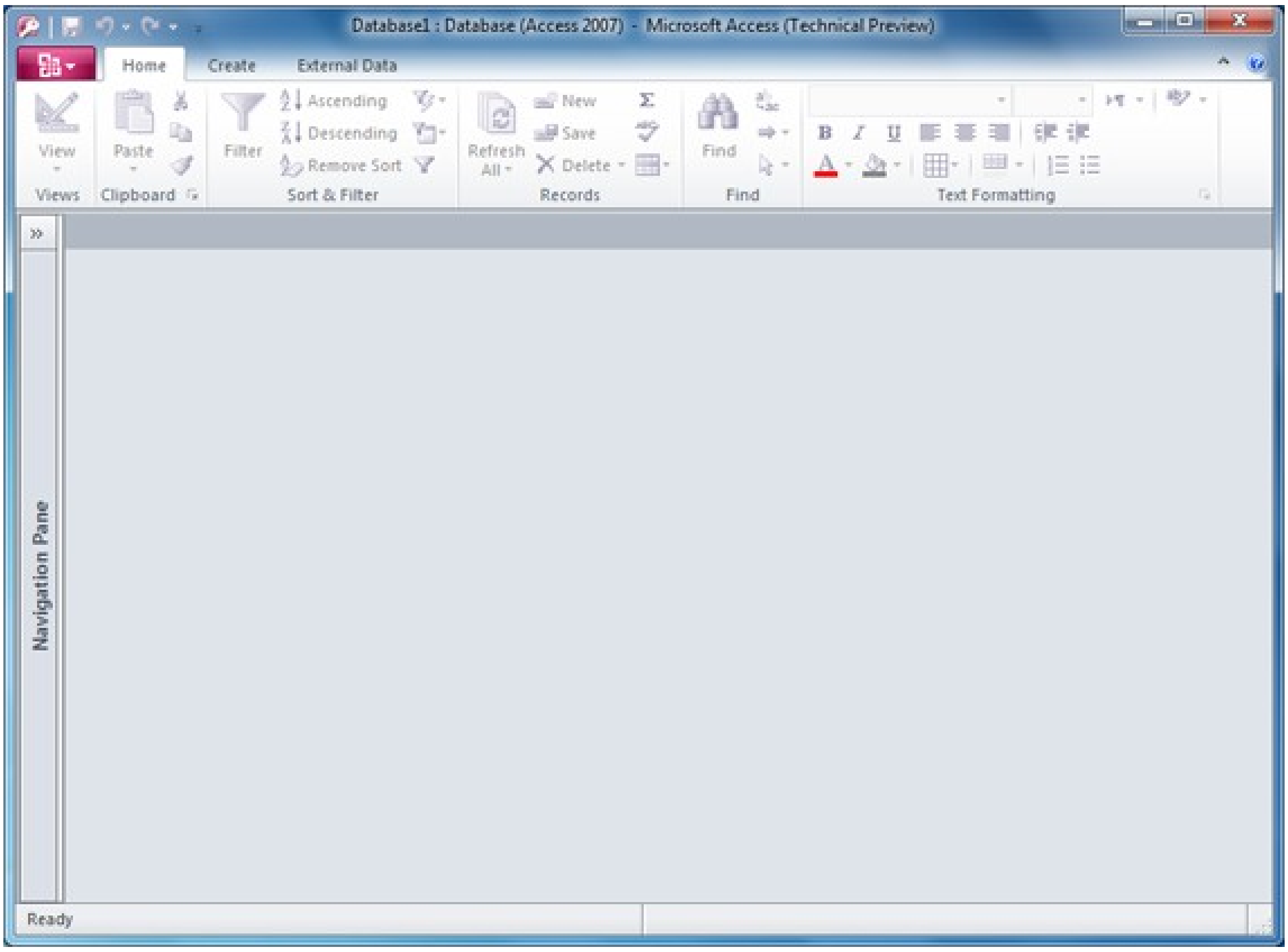

Microsoft Outlook 2010:

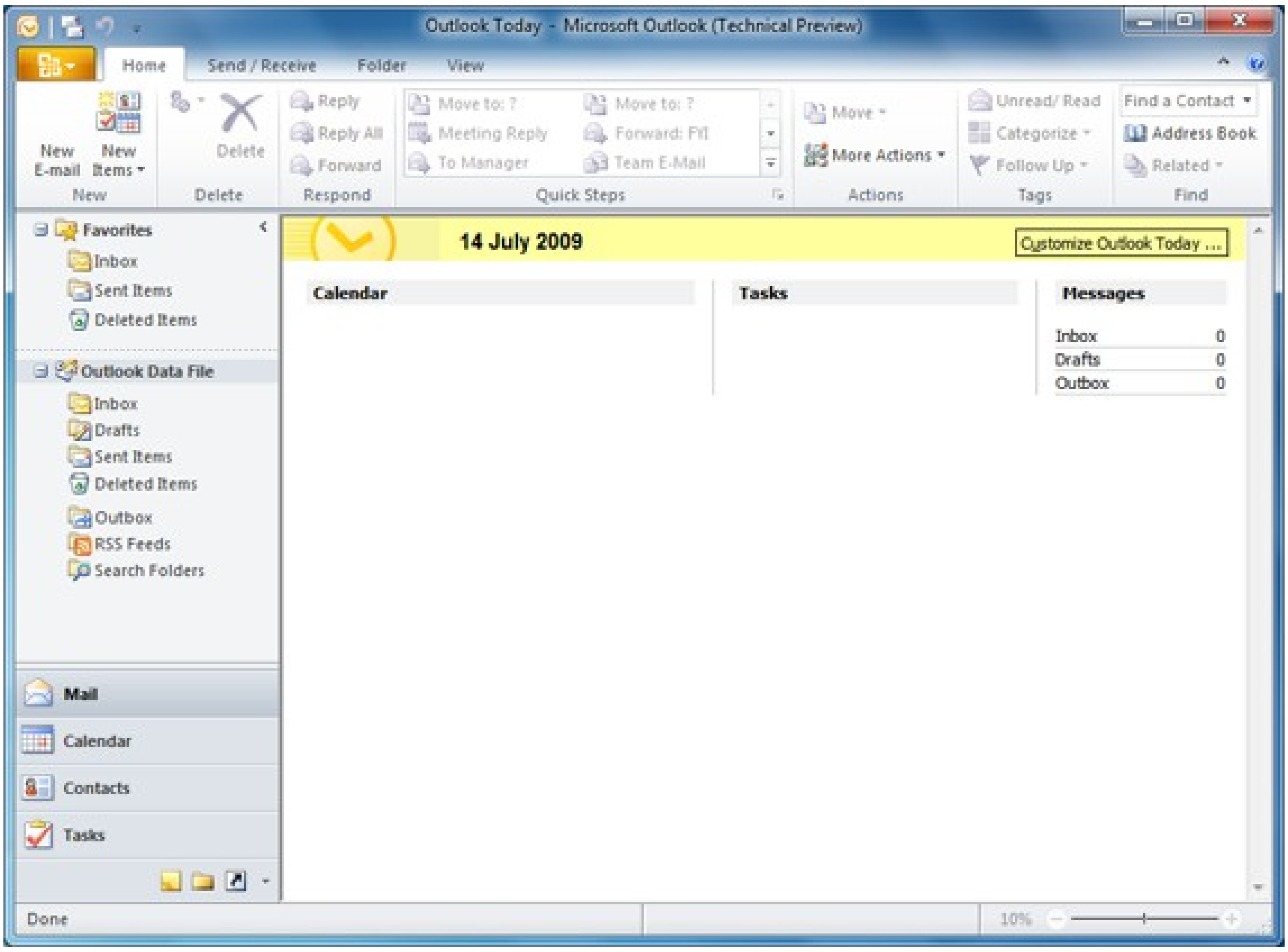
Outlook Today - Microsoft Outlook (Technical Preview)
Home
Send / Receive
Folder
View
New E-mail
New Items
Delete
Reply
Reply All
Forward
Move to: ?
Meeting Reply
To Manager
Forward: FYI
Team E-Mail
Move
More Actions
Unread/ Read
Categorize
Follow Up
Find a Contact
Address Book
Related
New
Delete
Respond
Quick Steps
Actions
Tags
Find
Favorites
Inbox
Sent Items
Deleted Items
Outlook Data File
Inbox
Drafts
Sent Items
Deleted Items
Outbox
RSS Feeds
Search Folders
Mail
Calendar
Contacts
Tasks
14 July 2009
Customize Outlook Today ...
Calendar
Tasks
Messages
Inbox 0
Drafts 0
Outbox 0
Done
10%

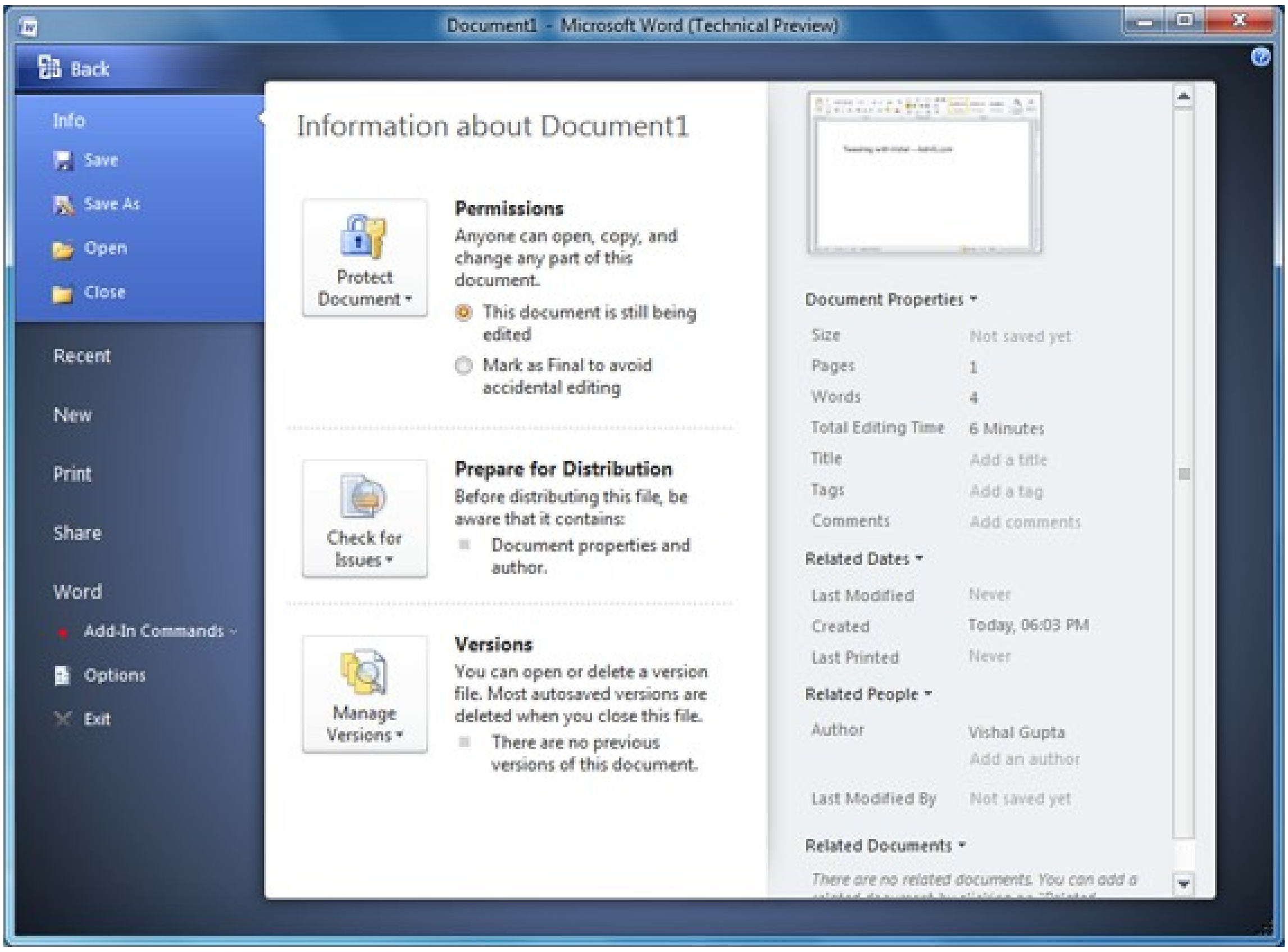
Document1 - Microsoft Word (Technical Preview)
Back
Info
Save
Save As
Open
Close
Recent
New
Print
Share
Word
Add-In Commands
Options
Exit
Information about Document1
Protect Document
Permissions
Anyone can open, copy, and change any part of this document.
This document is still being edited
Mark as Final to avoid accidental editing
Check for Issues
Prepare for Distribution
Before distributing this file, be aware that it contains:
Document properties and author.
Manage Versions
Versions
You can open or delete a version file. Most autosaved versions are deleted when you close this file.
There are no previous versions of this document.
Document Properties
Size Not saved yet
Pages 1
Words 4
Total Editing Time 6 Minutes
Title Add a title
Tags Add a tag
Comments Add comments
Related Dates
Last Modified Never
Created Today, 06:03 PM
Last Printed Never
Related People
Author Vishal Gupta
Add an author
Last Modified By Not saved yet
Related Documents
There are no related documents. You can add a



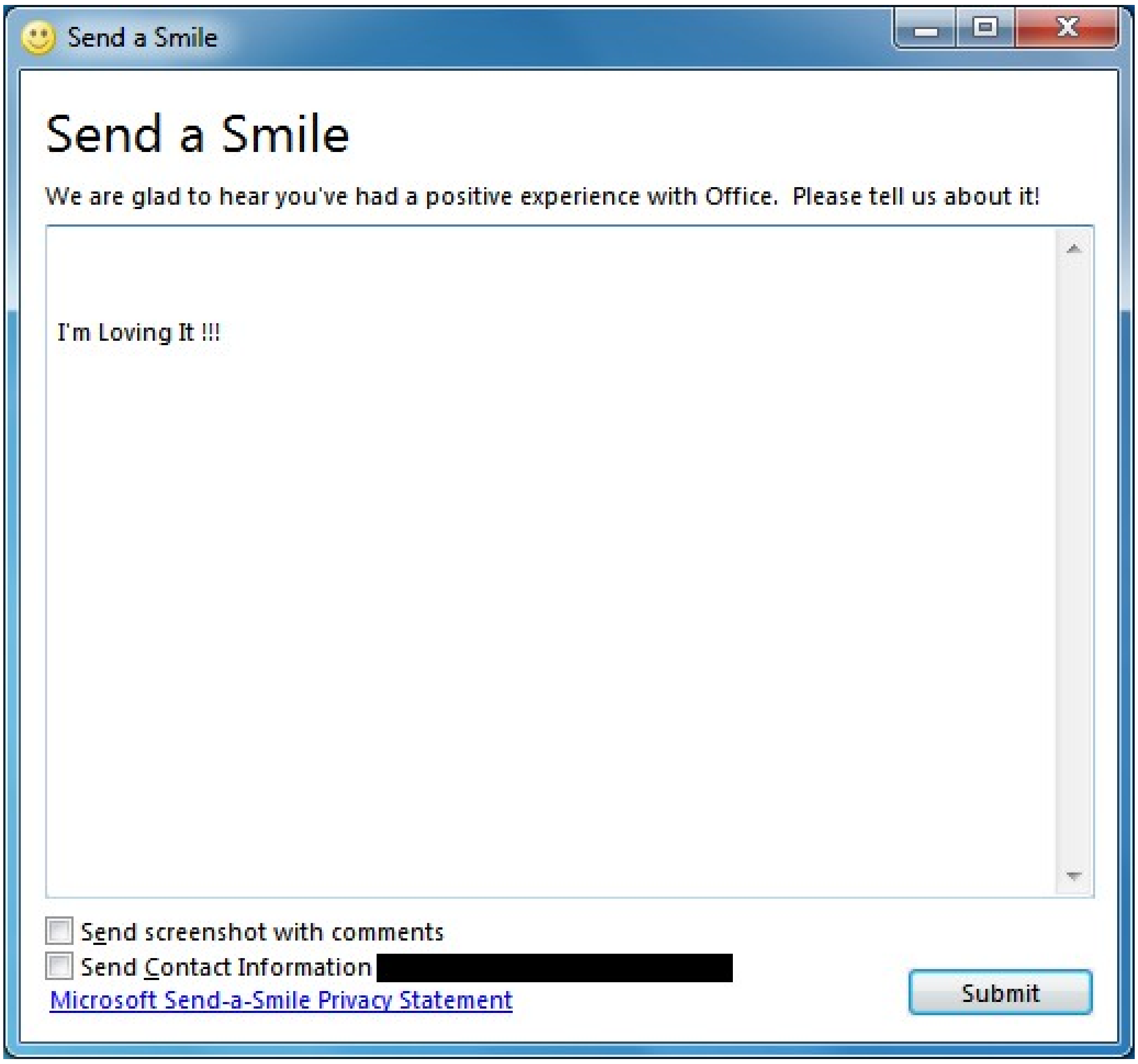

ကျေနပ်ပေးနိုင်ကြမယ်ထင်ပါတယ်။ အဆင်ပြေပါစေ ...